


RELATÓRIO RESUMIDO DA EXECUÇÃO ORÇAMENTÁRIA  
**DEMONSTRATIVO DAS RECEITAS E DESPESAS COM AÇÕES E SERVIÇOS PÚBLICOS DE SAÚDE**  
ORÇAMENTOS FISCAL E DA SEGURIDADE SOCIAL  
PERÍODO DE JANEIRO A FEVEREIRO DE 2013

RREO – ANEXO 12 (LC 141/2012, art. 35)

RECEITAS PARA APURAÇÃO DA APLICAÇÃO EM AÇÕES E SERVIÇOS PÚBLICOS DE SAÚDE	PREVISÃO INICIAL	PREVISÃO ATUALIZADA (A)	RECEITAS REALIZADAS	% (B/A) X100)
			Até o Bimestre (B)	%
<b>RECEITA DE IMPOSTOS LÍQUIDA (I)</b>	13.628.000,00	13.628.000,00	1.470.313,55	10,79
Imposto Predial e Territorial Urbano - IPTU	2.500.000,00	2.500.000,00	251.611,92	10,06
Imposto sobre Transmissão de Bens Intervivos - ITBI	1.328.000,00	1.328.000,00	247.611,00	18,65
Imposto sobre Serviços de Qualquer Natureza - ISS	5.500.000,00	5.500.000,00	944.618,43	17,17
Imposto de Renda Retido na Fonte - IRRF	3.200.000,00	3.200.000,00	26.472,20	0,83
Imposto Territorial Rural - ITR	0,00	0,00	0,00	0,00
Multas, Juros de Mora e Outros Encargos dos Impostos	0,00	0,00	0,00	0,00
Dívida Ativa dos Impostos	1.100.000,00	1.100.000,00	0,00	0,00
Multas, Juros de Mora e Outros Encargos da Dívida Ativa	0,00	0,00	0,00	0,00
<b>RECEITA DE TRANSFERÊNCIAS CONSTITUCIONAIS E LEGAIS (II)</b>	44.756.000,00	44.756.000,00	7.981.860,67	17,83
Cota - Parte FPM	20.300.000,00	20.300.000,00	4.185.234,52	20,62
Cota - Parte ITR	35.000,00	35.000,00	1.588,62	4,54
Cota - Parte IPVA	5.936.000,00	5.936.000,00	477.848,43	8,05
Cota - Parte ICMS	18.400.000,00	18.400.000,00	3.317.189,10	18,03
Cota - Parte IPI - Exportação	50.000,00	50.000,00	0,00	0,00
Compensações Financeiras Provenientes de Impostos e Transferências Constitucionais	0,00	0,00	0,00	0,00
Desoneração ICMS (LC 87/96)	30.000,00	30.000,00	0,00	0,00
Outras	5.000,00	5.000,00	0,00	0,00
<b>TOTAL DAS RECEITAS PARA APURAÇÃO DA APLICAÇÃO EM AÇÕES E SERVIÇOS PÚBLICOS DE SAÚDE (III) = I + II</b>	<b>58.384.000,00</b>	<b>58.384.000,00</b>	<b>9.452.174,22</b>	<b>16,19</b>

RECEITAS ADICIONAIS PARA FINANCIAMENTO DA SAÚDE	PREVISÃO INICIAL	PREVISÃO ATUALIZADA (C)	RECEITAS REALIZADAS	% (B/A) X100)
			ATÉ O BIMESTRE (D)	% (D/C) X 100
<b>TRANSFERÊNCIA DE RECURSOS DO SISTEMA ÚNICO DE SAÚDE - SUS</b>	21.012.383,20	21.012.383,20	1.871.311,29	8,91
Provenientes da União	18.665.383,20	18.665.383,20	1.829.974,31	9,80
Provenientes dos Estados	2.300.000,00	2.300.000,00	35.750,00	1,55
Provenientes de Outros Municípios	47.000,00	47.000,00	0,00	0,00
Outras Receitas do SUS	0,00	0,00	5.586,98	0,00
<b>TRANSFERÊNCIAS VOLUNTÁRIAS</b>	6.361.916,80	6.361.916,80	604.680,00	9,50
<b>RECEITAS DE OPERAÇÕES DE CRÉDITO VINCULADAS À SAÚDE</b>	0,00	0,00	0,00	0,00
<b>OUTRAS RECEITAS PARA FINANCIAMENTO DA SAÚDE</b>	4.183.520,00	4.183.520,00	95.673,68	2,29
<b>TOTAL RECEITAS ADICIONAIS PARA FINANCIAMENTO DA SAÚDE</b>	<b>31.557.820,00</b>	<b>31.557.820,00</b>	<b>2.571.664,97</b>	<b>8,15</b>





RELATÓRIO RESUMIDO DA EXECUÇÃO ORÇAMENTÁRIA  
**DEMONSTRATIVO DAS RECEITAS E DESPESAS COM AÇÕES E SERVIÇOS PÚBLICOS DE SAÚDE**  
ORÇAMENTOS FISCAL E DA SEGURIDADE SOCIAL  
PERÍODO DE JANEIRO A FEVEREIRO DE 2013


RREO – ANEXO 12 (LC 141/2012, art. 35)

DESPESAS COM SAÚDE (Por Grupo de Natureza da Despesa)	DOTAÇÃO INICIAL	DOTAÇÃO ATUALIZADA (E)	DESPESAS EMPENHADAS )		DESPESAS LIQUIDADAS		Inscritas em Restos a Pagar não Processados	
			Até o Bimestre (F)	% (F/E) X 100	Até o Bimestre (G)	% (G/E) X 100		
DESPESAS CORRENTES	29.578.450,00	29.578.450,00	4.777.057,70	16,15	3.182.772,33	10,76	0,00	
Pessoal e Encargos Sociais	13.323.630,00	15.031.749,40	3.082.805,12	20,51	3.021.157,42	20,10	0,00	
Juros e Encargos da Dívida	0,00	0,00	0,00	0,00	0,00	0,00	0,00	
Outras Despesas Correntes	16.254.820,00	14.546.700,60	1.694.252,58	11,65	161.614,91	1,11	0,00	
DESPESAS DE CAPITAL	4.932.000,00	4.932.000,00	0,00	0,00	0,00	0,00	0,00	
Investimentos	4.684.000,00	4.684.000,00	0,00	0,00	0,00	0,00	0,00	
Inversões Financeiras	0,00	0,00	0,00	0,00	0,00	0,00	0,00	
Amortização da Dívida	248.000,00	248.000,00	0,00	0,00	0,00	0,00	0,00	
<b>TOTAL DAS DESPESAS COM SAÚDE(IV)</b>	<b>34.510.450,00</b>	<b>34.510.450,00</b>	<b>4.777.057,70</b>	<b>13,84</b>	<b>3.182.772,33</b>	<b>9,22</b>	<b>0,00</b>	

DESPESAS COM SAÚDE NÃO COMPUTADAS PARA FINS DE APLURAÇÃO DO PERCENTUAL, MÍNIMO	DOTAÇÃO INICIAL	DOTAÇÃO ATUALIZADA	DESPESAS EMPENHADAS		DESPESAS LIQUIDADAS		Inscritas em Restos a Pagar não Processados	
			Até o Bimestre (H)	% (H/IVf) X 100	Até o Bimestre (I)	% (I/IVg) X 100		
DESPESAS COM INATIVOS E PENSIONISTAS	0,00	0,00	0,00	0,00	0,00	0,00	0,00	
DESPESA COM ASSISTÊNCIA À SAÚDE QUE NÃO ATENDE AO PRINCÍPIO DE ACESSO UNIVERSAL	0,00	0,00	0,00	0,00	0,00	0,00	0,00	
DESPESAS CUSTEADAS COM OUTROS RECURSOS	25.503.300,00	25.907.781,22	2.712.110,89	56,77	1.735.605,94	54,53	0,00	
Recursos de Transferência do Sistema Único de Saúde - SUS	22.791.383,20	23.195.864,42	2.712.110,89	56,77	1.735.605,94	54,53	0,00	
Recursos de Operações de Crédito	0,00	0,00	0,00	0,00	0,00	0,00	0,00	
Outros Recursos	2.711.916,80	2.711.916,80	0,00	0,00	0,00	0,00	0,00	
OUTRAS AÇÕES E SERVIÇOS NÃO COMPUTADOS	0,00	0,00	0,00	0,00	0,00	0,00	0,00	
RESTOS A PAGAR NÃO PROCESSADOS INSCRITOS INDEVIDAMENTE NO EXERCÍCIO SEM DISPONIBILIDADE FINANCEIRA¹	0,00	0,00	0,00	0,00	0,00	0,00	0,00	
DESPESAS CUSTEADAS COM DISPONIBILIDADE DE CAIXA VINCULADA AOS RESTOS A PAGAR CANCELADOS²	0,00	0,00	0,00	0,00	0,00	0,00	0,00	
DESPESAS CUSTEADAS COM RECURSOS VINCULADOS À PARCELA DO PERCENTUAL MÍNIMO QUE NÃO FOI APLICADA EM AÇÕES E SERVIÇOS DE SAÚDE EM EXERCÍCIOS ANTERIORES³	0,00	0,00	0,00	0,00	0,00	0,00	0,00	
<b>TOTAL DAS DESPESAS COM SAÚDE NÃO COMPUTADAS (V)</b>	<b>25.503.300,00</b>	<b>25.907.781,22</b>	<b>2.712.110,89</b>	<b>10,47</b>	<b>1.735.605,94</b>	<b>6,70</b>	<b>0,00</b>	
<b>TOTAL DAS DESPESAS COM AÇÕES E SERVIÇOS PÚBLICOS DE SAÚDE (VI) = (IV-V)</b>	<b>9.007.150,00</b>	<b>8.602.668,78</b>	<b>2.064.946,81</b>	<b>24,00</b>	<b>1.447.166,39</b>	<b>16,82</b>	<b>0,00</b>	

PERCENTUAL DE APLICAÇÃO EM AÇÕES E SERVIÇOS PÚBLICOS DE SAÚDE SOBRE A RECEITA DE IMPOSTOS LÍQUIDA E TRANSFERÊNCIAS CONSTITUCIONAIS E LEGAIS (VII%) = (VIh / IIIb x 100) - LIMITE CONSTITUCIONAL 15%	15,31
---	-------






RELATÓRIO RESUMIDO DA EXECUÇÃO ORÇAMENTÁRIA  
**DEMONSTRATIVO DAS RECEITAS E DESPESAS COM AÇÕES E SERVIÇOS PÚBLICOS DE SAÚDE**  
ORÇAMENTOS FISCAL E DA SEGURIDADE SOCIAL  
PERÍODO DE JANEIRO A FEVEREIRO DE 2013

RREO – ANEXO 12 (LC 141/2012, art. 35)

EXECUÇÃO DE RESTOS A PAGAR NÃO PROCESSADOS INSCRITOS COM DISPONIBILIDADE DE CAIXA	INSCRITOS	CANCEL/PRES.	PAGOS	A PAGAR	PARCELA CONSIDERADA NO LIMITE
Inscritos em 2013>	0,00	0,00	0,00	0,00	0,00
Inscritos em 2012>	0,00	0,00	0,00	0,00	0,00
Inscritos em 2011>	0,00	0,00	0,00	0,00	0,00
Inscritos em 2010>	0,00	0,00	0,00	0,00	0,00
Inscritos em 2009>	0,00	0,00	0,00	0,00	0,00
Inscritos em	0,00	0,00	0,00	0,00	0,00
<b>TOTAL</b>	<b>0,00</b>	<b>0,00</b>	<b>0,00</b>	<b>0,00</b>	<b>0,00</b>

CONTROLE DE RESTOS A PAGAR CANCELADOS OU PRESCRITOS PARA FIM DE APLICAÇÃO DA DISPONIBILIDADE DE CAIXA CONFORME ARTIGO 24, § 1º E 2º	RESTOS A PAGAR CANCELADOS OU PRESCRITOS		
	SALDO INICIAL	DESPESAS CUSTEADAS NO EXERCÍCIO (J)	SALDO FINAL NÃO APLICADO
Restos a Pagar Cancelados ou Prescritos em <2013>	0,00	0,00	0,00
Restos a Pagar Cancelados ou Prescritos em <2012>	0,00	0,00	0,00
Restos a Pagar Cancelados ou Prescritos em <2011>	0,00	0,00	0,00
Restos a Pagar Cancelados ou Prescritos em <2010>	0,00	0,00	0,00
Restos a Pagar Cancelados ou Prescritos em <2009>	0,00	0,00	0,00
Restos a Pagar Cancelados ou Prescritos em <2008>	0,00	0,00	0,00
Restos a Pagar Cancelados ou Prescritos em	0,00	0,00	0,00
<b>Total (VIII)</b>	<b>0,00</b>	<b>0,00</b>	<b>0,00</b>

CONTROLE DO VALOR REFERENTE AO PERCENTUAL MÍNIMO NÃO CUMPRIDO EM EXERCÍCIOS ANTERIORES PARA FINS DE APLICAÇÃO DOS RECURSOS VINCULADOS CONFORME ART. 25 E 26	LIMITE NÃO CUMPRIDO		
	SALDO INICIAL	DESPESAS CUSTEADAS NO EXERCÍCIO (J)	SALDO FINAL NÃO APLICADO
Diferença de limite não cumprido em <2012>	0,00	0,00	0,00
Diferença de limite não cumprido em <2011>	0,00	0,00	0,00
Diferença de limite não cumprido em <2010>	0,00	0,00	0,00
Diferença de limite não cumprido em <2009>	0,00	0,00	0,00
Diferença de limite não cumprido em <2008>	0,00	0,00	0,00
Diferença de limite não cumprido em	0,00	0,00	0,00
<b>Total (IX)</b>	<b>0,00</b>	<b>0,00</b>	<b>0,00</b>



RELATÓRIO RESUMIDO DA EXECUÇÃO ORÇAMENTÁRIA  
**DEMONSTRATIVO DAS RECEITAS E DESPESAS COM AÇÕES E SERVIÇOS PÚBLICOS DE SAÚDE**  
ORÇAMENTOS FISCAL E DA SEGURIDADE SOCIAL  
PERÍODO DE JANEIRO A FEVEREIRO DE 2013

RREO – ANEXO 12 (LC 141/2012, art. 35)

DESPESAS COM SAÚDE - POR SUBFUNÇÃO	DOTAÇÃO INICIAL	DOTAÇÃO ATUALIZADA	DESPESAS EMPENHADAS		DESPESAS LIQUIDADAS		Inscritas em Restos a Pagar não Processados	
			Até o Bimestre (L)	% (L/Total) X 100	Até o Bimestre (M)	% (M/Total) X 100		
Atenção Básica	10.856.850,00	12.058.238,32	1.857.863,68	38,89	1.691.572,95	53,15	0,00	
Assistência Hospitalar e Ambulatorial	9.384.100,00	10.706.527,98	1.990.077,95	41,66	862.600,77	27,10	0,00	
Suporte Profilático e Terapêutico	0,00	0,00	0,00	0,00	0,00	0,00	0,00	
Vigilância Sanitária	2.170.500,00	2.219.948,55	104.919,69	2,20	86.654,13	2,72	0,00	
Vigilância Epidemiológica	434.700,00	542.842,71	147.556,13	3,09	130.820,14	4,11	0,00	
Alimentação e Nutrição	7.500,00	7.700,00	200,00	0,00	200,00	0,01	0,00	
Outras Subfunções	11.656.800,00	8.975.192,44	676.440,25	14,16	410.924,34	12,91	0,00	
<b>TOTAL</b>	<b>34.510.450,00</b>	<b>34.510.450,00</b>	<b>4.777.057,70</b>	<b>13,84</b>	<b>3.182.772,33</b>	<b>9,22</b>	<b>0,00</b>	
SALDO FINANCEIRO EM 31 DE DEZEMBRO DO EXERCÍCIO ANTERIOR	0,00	0,00	0,00	0,00	0,00	0,00	0,00	
(+) INGRESSOS DE RECURSOS ATÉ O BIMESTRE	2.475.789,12	0,00	0,00	0,00	0,00	0,00	0,00	
(-) PAGAMENTOS EFETUADOS ATÉ O BIMESTRE	873.968,82	0,00	0,00	0,00	0,00	0,00	0,00	
DESPESAS CUSTEADAS COM RECURSOS VINCULADOS	873.968,82	0,00	0,00	0,00	0,00	0,00	0,00	
RESTOS A PAGAR PAGOS NO EXERCÍCIO COM RECURSOS VINCULADOS	0,00	0,00	0,00	0,00	0,00	0,00	0,00	
(=) SALDO FINANCEIRO DO EXERCÍCIO ATUAL QUE DEVERIA TER SIDO APRESENTADO (I)	1.601.820,30	0,00	0,00	0,00	0,00	0,00	0,00	
SALDO FINANCEIRO DO EXERCÍCIO ATUAL (II)	0,00	0,00	0,00	0,00	0,00	0,00	0,00	
RESULTADO = (I) - (II)	1.601.820,30	0,00	0,00	0,00	0,00	0,00	0,00	
ÍNDICE CERTIFICADO	15,31	0,00	0,00	0,00	0,00	0,00	0,00	

Fonte: Sistema Megasoftware Informática Ltda. Unidade Responsável AGENCIA GURUPIENSE DE DESENVOLVIMENTO Data: 09/10/2018 hora: 14:58

-----  
LUCIANO AMARAL BRITO SBROGLIA  
CPF: 451.715.721-00  
SECRETARIO - GESTOR

-----  
JUDSON RODRIGUES DE SANTANA COSTA  
CPF: 713.341.141-53  
CONTROLE INTERNO

-----  
LUCIJONES LOPES COSTA  
CPF: 370.785.001-30  
CONTADOR